

# 研究生院教学平台操作手册

## （学生）

# 目 录

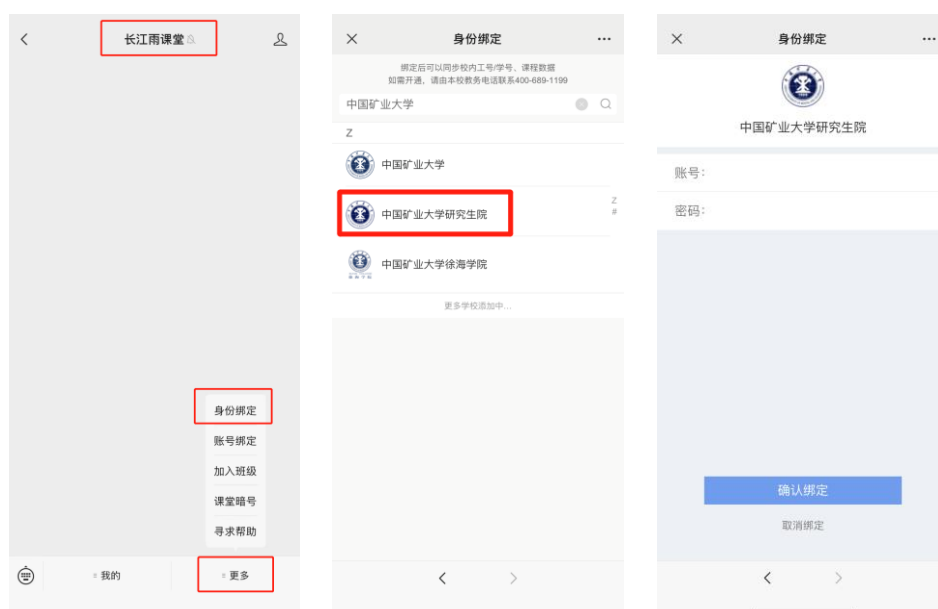
1. 身份绑定及登录.....	1
1.1 身份绑定.....	1
1.2 登录.....	1
2. 课程班级.....	2
2.1 课程班级列表.....	2
2.2 课程学习页.....	2
2.2.1 学习内容.....	2
2.2.2 考试.....	3
2.2.3 公告.....	6
2.2.4 讨论区.....	7
2.2.5 成绩单.....	7
3. 学堂云 app 下载及使用.....	8
3.1 APP 下载.....	8
3.2 APP 登录.....	8
3.3 课程学习.....	9

# 学堂云教学平台学生操作手册

## 1. 身份绑定及登录

### 1.1 身份绑定

身份绑定流程：打开手机微信-进入“长江雨课堂”公众号-点击更多-身份绑定-选择所属学校“中国矿业大学研究生院”-身份绑定页面账号为学号，密码为“cumt 加学号后 6 位”，认证通过后系统会为你同步校内个人信息及开课数据。



### 1.2 登录

网页端进入网址：<https://cumtyjs.yuketang.cn>

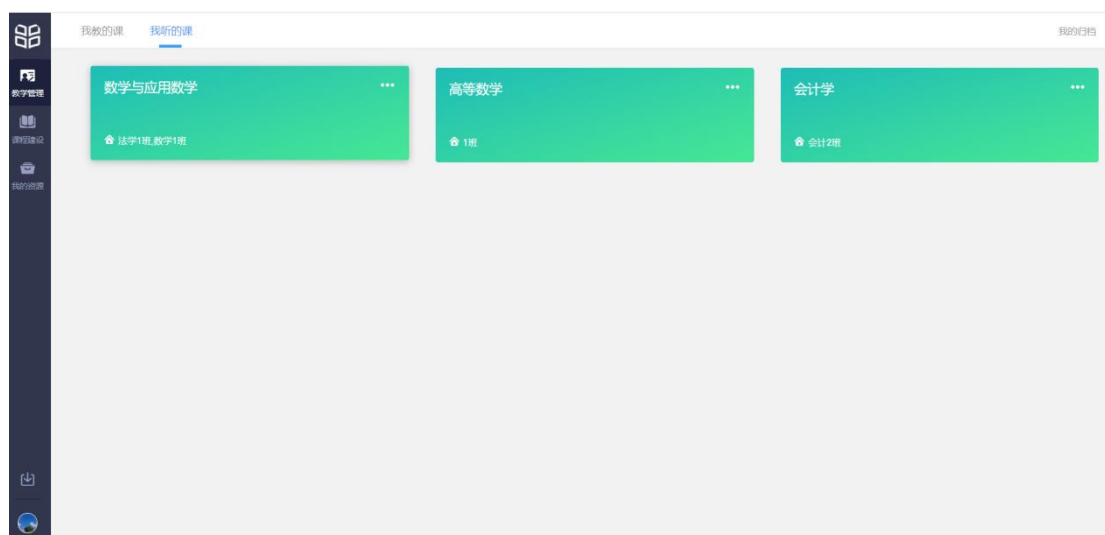
建议使用 Chrome 或 Firefox 浏览器进入，点击右上角的“登录”按钮，微信扫码登录。



## 2. 课程班级

### 2.1 课程班级列表

在课程班级中，学生可以看到“我听的课”列表。列表中显示课程名称和所在班级。点击任意一个班级将进入课程学习页。



### 2.2 课程学习页

课程学习页包括“学习内容”、“公告”、“讨论”、“成绩单”四个部分，分别满足学生的不同需求。

#### 2.2.1 学习内容

学生在学习内容页面上可以看到教师已发布的课程单元，左边的章节目录帮助学生快速定位，点击学习单元的图标可浏览图文、观看视频、进行讨论、完成作业或进行考试。

点击考试，学生进入考试封面。

点击开始答题，跳转到新页面，并弹出弹窗，提示学生本次考试限时或不限时。

北京航空航天大学—马克思主义基本原理理论—2021夏—期末...

考核截止时间: 2021-08-05 23:59 星期四

北京航空航天大学—马克思主义基本原理理论—2021夏—期末考试

考生须知

本次考试分为4个部分，涉及多个维度，请学生遵守考试纪律，认真作答。

34

试卷分数

25

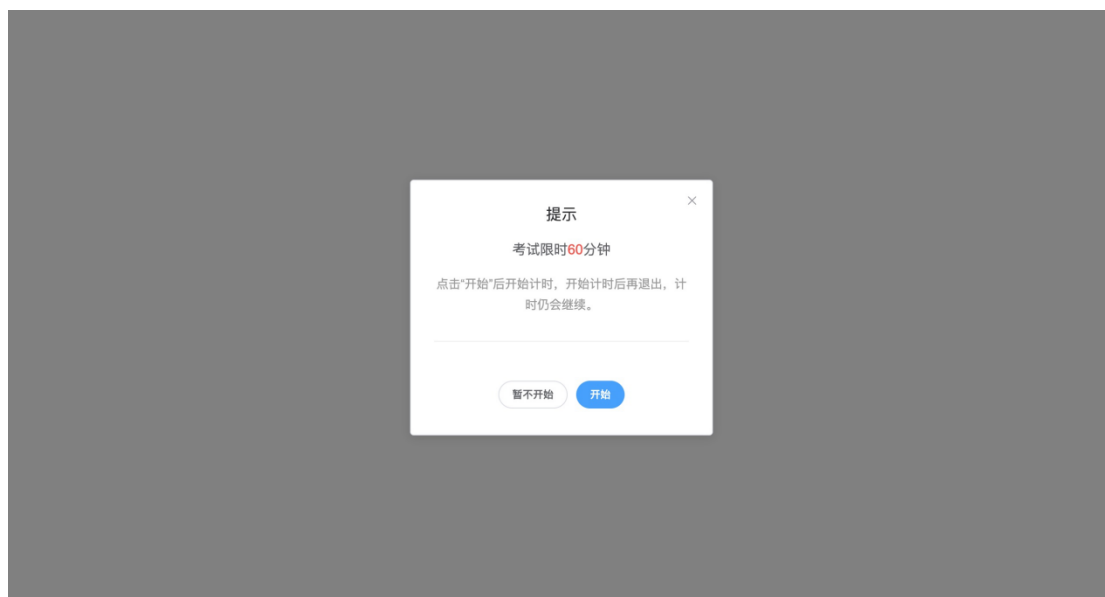
题数

开始时间: 2021-08-03 / 07:49 / 星期二

截止时间: 2021-08-05 / 23:59 / 星期四

考试限时: 2小时

开始答题



点击开始，进入考试试卷，左上角为本次考试名字，右上角包括答题计时和交卷按钮。



点击左侧展开，呼出答题卡。

期末考试

共15题，满分54分

收起 <<

姓名：杨美佳 学号：cpyangmeijia 答题情况 0/15

客观题 0/13题 共34分

1 2 3 4 5 6 7 8 9 10

13 14 15

主观题 0/2题 共20分

11 12

输入答案 输入答案

输入答案 输入答案

点击交卷，给出相应提示：

- ① 还有习题未完成，则给出如下提示，点击继续答题回到试卷，或继续完成交卷动作；

期末考试

答题计时: 00:02:14 交卷

展开 >>

4/15题

1 2 3 4 5 6 7

1.单选题 (1分)

普通办公室每人使用面积不应小于\_\_\_\_\_平米。

A 2  
B 3  
C 4  
D 5

2.多选题 (2分)

办公空间家具形式与布置要满足

A 便于拆卸和拼装  
B 色彩要柔和  
C 质感要精致  
D 具有可调节性、模数化、符合人体工程学

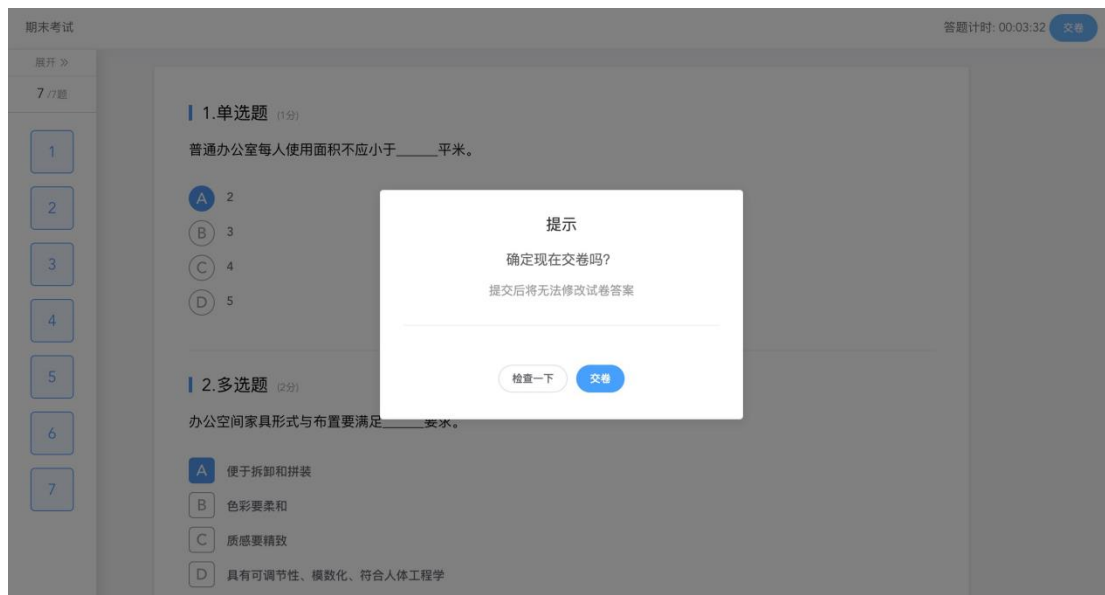
提示

同学你还有3道习题未完成，确定要提交试卷吗？

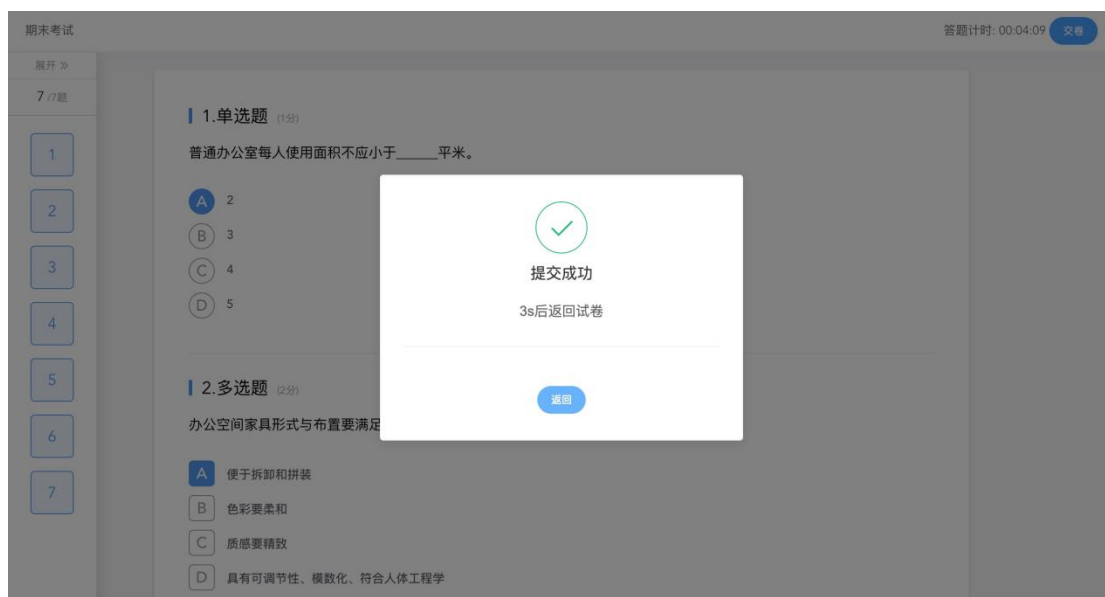
提交后将无法修改试卷答案

继续作答 交卷

- ② 所有习题均完成，二次确认交卷，点击检查一下回到试卷，或继续完成交卷动作；



提交试卷后，提示提交成功，如果交卷失败，则返回试卷需重新手动提交。



交卷成功后，返回到试卷封面。

### 2.2.3 公告

学生在班级下的公告区可以查看老师发布的公告，但是只能查看已发布的公告，点击后右侧可以看到详情，对于公告可以写评论。



每个教学班都有一个自己的讨论区，点击讨论区可以看到该班级下所有的讨论，用户可以通过搜索框，模糊查询讨论主题标题和内容，帖子支持通过筛选“我发布的”、“老师参与”、“讨论单元”查询，可以按时间排序、按点赞数量排序、按回复数量排序。

[illegible]

学生进入成绩单，可查看自己在该课程上的成绩概况和个人得分变化图，同时展示该课程的课程考核方案以及学生在学习单元上的学习情况和得分情况。



### 3. 学堂云 app 下载及使用

学堂云目前支持 PC 和 app 两个客户端学习。

#### 3.1 APP 下载

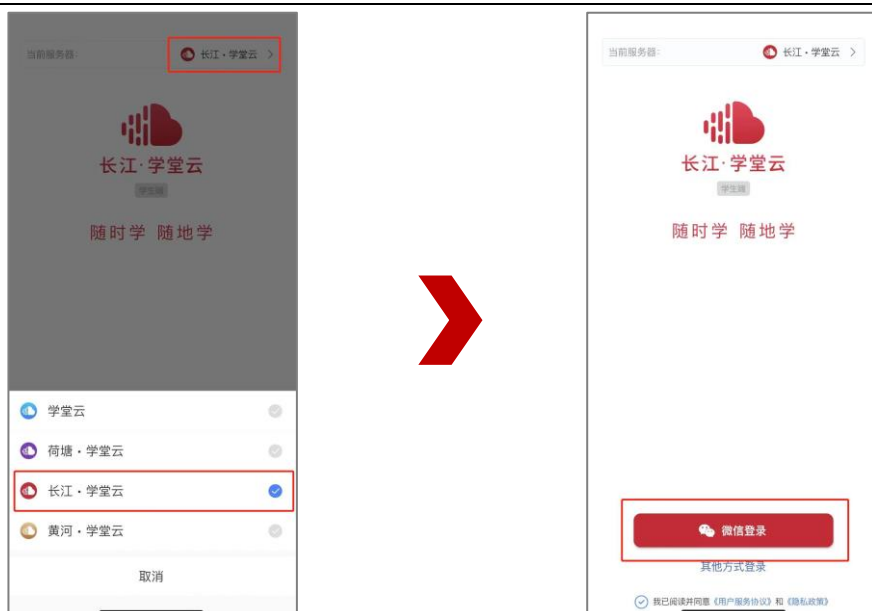
PC 端打开浏览器, 输入学校学堂云网址: <https://cumtyjs.yuketang.cn>

点击首页-下载 APP-微信扫码下载“学堂云-随时随地学”



#### 3.2 APP 登录

成功下载、安装后, 进入 APP, 请点击页面右上角, 选择“长江学堂云”服务器-点击“微信登录”。(若页面不显示微信登录, 可尝试退出 app 重新进入。)



如果你是第一次使用学堂云且没有进行微信与校内身份绑定,你需要绑定学校才能开始课程学习。(绑定流程请参考本手册“1.1 身份绑定”)

### 3.3 课程学习

课程列表展示开课中、未开课、已结课的课程,默认按照建课时间排序,课程封面右下角会标出“未开课”和“已结课”的状态,课程状态不同,学习的权限也有所不同。

如果你正在学习某个课程,课程列表下方会出现“最近学习”浮窗,可以快速进入继续学习。



点击任意课程进入课程学习页面，课程学习页面顶部显示**课程名称、班级名称、老师名称、开课学期等基本信息**，功能区分为“公告”区、“教学大纲”区、“讨论”区三个区域。教学大纲展示课程章节，每一章节中有各种学习单元可供学习，其中未分类教学活动为“雨课堂”发布内容，下方为具体章节内容。学习某个单元后，教学大纲页面将展现学习进度，方便查看自己已经学习完或正在学习的单元，快速定位。



教学大纲内章节详情页会显示章节名称、时间及考核截止时间。其中视频学习支持画中画功能，即点开视频学习后，返回教学大纲页面支持小窗视频学习。视频首次学习不允许拖拽。

